





MITSUBISHI FUSO TRUCK & BUS CORPORATION www.mitsubishi-fuso.com

8TC4A3E192-FE4

A New Driving Experience تجربة قيادة جديدة من نوعها

Combined with fuel economy, power and comfort, the new Canter brings sleek styling to the light-duty truck sector. With a new form that exceeds expectations in efficiency and convenience, it's a partner you can count on as you drive your business into the future.

تقدم كانتر الجديدة التي تجمع ما بين الاقتصاد في استهلاك الوقود والقوة والراحة، التصميم الأنيق إلى قطاع شاحنات المهام الخفيفة. وذلك بفضل الشكل الجديد الذي يتجاوز كافة التوقعات من حيث الكفاءة والعملانية، إذ يعد شريكًا يمكنك الاعتماد عليه في إدارة عملك في المستقبل.

- Refined cab design combines rugged strength with meticulous attention to detail
- Body type variations to meet every business need
- Smooth driving, and easy to load and unload

تصميم منقح للكابينة يجمع ما بين عنصري القوة المتينة مع إيلاء الاهتمام بأدق التفاصيل

أنواع مختلفة من طراز الهيكل لتلبية كل احتياجات العمل

قيادة تمتاز بالسلاسة إلى جانب سهولة في التحميل والتفريغ

- Spacious cabin, loaded with features
- Clean, powerful, fuel-efficient engine
- Outstanding safety features and solid reliability



كابينة رحبة تزخر بالخصائص المميزة

محرك نظيف، قوي واقتصادي في استهلاك الوقود

خصائص سلامة رائعة وموثوقية ثابتة

Right Body Type for Every Job

طراز هيكل يناسب جميع المهام



Van الفان

Lightweight, durable aluminum body, ideal for a wide range of jobs. Safe, reliable deliveries regardless of weather. هيكل خفيف الوزن مصنوع من الألمنيوم المتين، المثالي لتنفيذ نطاق واسع من المهام. عمليات توصيل آمنة وموثوق بها بغض النظر عن حالة الطقس.



Flat Body هیکل مسطح

Ease of loading and unloading, ideal for delivery and construction. No job is too tough for this rugged body.

سهولة في التحميل والتفريغ ومثالية لعمليات التوصيل والبناء. لا وجود لمهام صعبة على هذا الهيكل الصلب



Freezer Van فان مجمدة

Equipped with freezer unit and heavily insulated body, ideal for transport at preset temperatures. Perfect for those engaged in advanced, high-quality transport. مجهزة بوحدة تجميد وبهيكل معزول تمامًا، مثالية لعمليات النقل في درجات حرارة تم ضبطها مسبقًا. مثالية للعاملين في

Variation Chart

مخطط التباين

الرقم No.	1	2 Y	3 r	4 £
إجمالي وزن المركبة (طن) GVW ton	6.5 ٦,0	6.5 ٦,0	7.5 v,ø	8.55 ^,••
قاعدة العجلات (مم) Wheelbase mm	3,400 rt	3,850 7100	3,850 4100	4,300 \$700
موديل المحرك Engine model	4V21			
اقصى خرج / أقصى عزم دوران Max. output / Max torque	100kW/420Nm ۲۰۰ کیلو واط / ۴۲۰ ن.م			
طراز الكابينة Cab type	Wide cab کابینة واسعة			
رمز الموديل Model code	FEB7MEL4S	FEB7MGL4S	FEB9MGL4S	FECXMHL4S

مجال النقل المتقدم عالي الجودة.

Drive Comfortably, Get More Done

قيادة مريحة، إنجاز الأعمال على نحو أفضل



	(a.	80	-	8
100	40	km/h	100 /	15 0
1.1.1	20		14 160	
K.			F	
n, a			7	

New Meter Cluster

Speedometer and tachometer mounted left-right, with the lvis multi-information system positioned center top to maximize visibility of vehicle information and warnings. Readable and accurate information supports better driving.

تم تركيب عداد السرعة وعداد دورات المحرك من اليسار إلى اليمين، مع تمركز نظام lvis للمعلومات المتعددة فى وسط الجزء العلوي وذلك لزيادة مدى رؤية معلومات المركبة وإشارات التحذير. معلومات مقروءة ودقيقة لدعم القيادة على نحو أفضل.



In-dash Gearshift In-dash gearshift offers smooth and effortless shifting.

ذراع تحويل السرعة على واجهة القيادة يمنح ذراع تحويل السرعة على واجهة القيادة عملية تحويل سرعة تتسم بالسلاسة ودون أدنى مجهود.



LED Cabin Lamp Standard LED cabin lamp for nighttime illumination offers greater ease of use when getting in and out at night.

مصباح كابينة LED

يمنح مصباح الكابينة LED لإضاءة ليلية قياسية سهولة أكبر وذلك عند الاستخدام عند الدخول أو الخروج من الكاسنة لللاً.



Power Windows Power windows for effortless window opening and closing includes pull-up switches for safe operation.

نوافذ آلبة

نوافذ آلية لفتح النوافذ وإغلاقها دون أدنى مجهود التي تتضمن مفاتيح السحب للأعلى للحصول على عملية تشغيل آمنة.



Easy-Move Cabin A spacious cabin with in-panel gearshift and tiltable parking brake make moving from driver to passenger seat easier.

كابينة سهلة التحريك

كابينة واسعة مجهزة بلوحة ذراع تحويل السرعة وبفرامل اصطفاف قابلة للإمالة وذلك لجعل الانتقال من مقعد السائق إلى مقعد الراكب أكثر سهولة.



Wide-Opening Doors Getting in and out is made easier by large wide-opening doors.

أبواب تنفتح بشكل واسع أصبحت عملية الدخول والخروج أكثر سهولة بفضل الأبواب التي تنفتح بشكل واسع.



مجموعة عدادات جديدة

Ivis display example مثال على شاشة عرض lvis





nspection and maintenance data





Wide Step High, wide step and high roof make getting in and out more comfortable.

> درج عريض درج عال وعريض وسقف عال لجعل عملية الدخول والخروَّج على نحو أكثر راحةً.

Spacious and Functional Interior

مقصورة واسعة وعملية

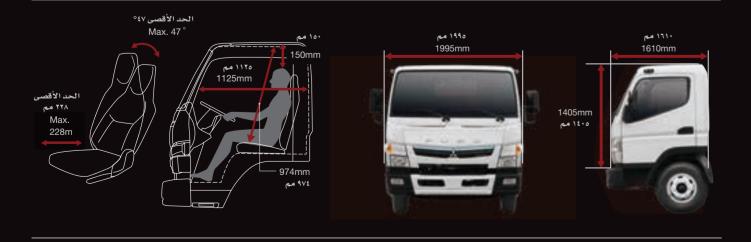


Most Comfortable Cabin in the Light-Duty Truck Market

The cabin measures 1125mm front to rear. Ample leg room and a high roof make it the most comfortable cabin in the small truck category. A wide range of adjustable settings for the driver's seat makes it easy to find the most comfortable driving position.

الكابينة الأكثر راحة في سوق شاحنات المهام الخفيفة

يبلغ مقاس الكابينة من الأمام إلى الخلف ١١٢٥ مم، إذ أن حيز الأرجل الرحب والسقف المرتفع يجعلانها الكابينة الأكثر راحة ضمن فئة الشاحنات الصغيرة. حيث تجعل المجموعة الواسعة من التهيئات القابلة للضبط لمقعد السائق العثور على أقصى موضع قيادة مريح أمرًا في غاية السهولة.









Air-Conditioner

Manually controlled air-conditioning is standard. Both temperature and fan can be finely adjusted to optimize driving experience.

مكيف الهواء

يُعد التحكم اليدوي بمكيف الهواء تجهيزًا قياسيًا. يمكن ضبط كل من درجة الحرارة والمروحة بشكل دقيق لتحسين تجرية القيادة.

AM/FM Radio

AM/FM radio with Bluetooth and build-in digital clock are standard equipment.

راديو AM/FM

يُعد كلِّ من راديو AM/FM وخاصية Bluetooth والساعة الرقمية المدمجة تجهيزات قياسية.





حاملات الأكواب تم وضع حاملات الأكواب المخصصة للمشروبات أسفل صندوق 2DIN.

Overhead Shelf

Overhead shelf above the driver and passenger seats provides additional storage space.


الرف العلوي يوفر الرف العلوي الموجود فوق مقعد السائق ومقعد الراكب حيز تخزين إضافي



Pioneering and Efficient

الريادة والكفاءة





Smooth Driving

traffic conditions.



6-Speed Manual Transmission



4-Cylinder Intercooler Turbo Engine

High-output, high-torque 3.9-liter intercooler turbo engine adds cost-saving fuel efficiency for increased daily earnings and greater driving ease. It also features an advanced eco-friendly fuel injection system and EGR technology for Euro IV emission standards.

محرك توربيني مجهز بمبرد داخلي ذو ٤ اسطوانات

يعمل المحرك التوربيني المجهز بمبرد داخلي سعة ٣,٩ لترًا ذو الخرج العالي وعزم الدوران على زيادة الكفاءة في استهلاك الوقود بتكاليف أقل لرفع ناتج الأرباح اليومية والاستمتاع بقيادة أسهل. وتمتاز كذلك بنظام حقن للوقود متطور صديق للبيئة إلى جانب تكنولوجيا إعادة تدوير غاز العادم EGR ضمن معايير الانبعاثات الأوروبية Euro IV.

Intercooler Turbo

The intercooler turbo's powerful supercharger increases fuel-burning efficiency, reducing both fuel-consumption and emissions.

محرك توربيني مجهز بمبرد داخلي

يزيد معزز الشحن القوى للمحرك التوربيني المجهز بمبرد داخلي من كفاءة احتراق الوقود والتقليل من استهلاك الوقود وانبعاثاته.



Headlamp, wiper, turn signal and exhaust brake switches are all on the multi-use lever, improving support for smooth, safe operation under all

قيادة سلسة

إن مفاتيح المصابيح الرئيسية الأمامية والمساحة وإشارة الانعطاف وفرامل العادم تتموضع جميعًا على الذراع متعدد الاستخدام، مما يعمل على تحسين الدعم اللازم لتشغيل سلس وآمن تحت جميع ظروف حركة المرور.



The lightweight, durable, 6-speed manual transmission makes Canter easy to drive across the full spectrum from low to high speeds. The instrument panel shift lever makes shifting gears quick and smooth at every speed.

ناقل حركة يدوي ذو ٦ سرعات

يعمل ناقل الحركة اليدوى خفيف الوزن والذى يمتاز بالمتانة ذو ٦ سرعات على جعل قيادة كانتر أمرًا في غاية السهولة من خلال مجموعة كاملة من السرعات بدءًا من المنخفضة ووصولا إلى العالية منها. إن ذراع تحويل السرعة الموجود على لوحة أجهزة القياس يعمل على تحويل التروس على نحو سريع وسلس عند كل سرعة.



Safety Features Like No Other

خصائص سلامة لامثيل لها





Halogen Headlamps For safer, more comfortable driving at night, bright, twin-bulb, adjustable-angle halogen headlamps are standard.

المصابيح الرئيسية الأمامية الهالوجينية للحصول على قيادة أكثر أمانًا وأكثر راحة أثناء الليل، تم تحهيزها بمصابيح رئيسية أمامية هالوجينية ساطعة وبلمبة ثنائية وقابلية الضبط بزاوية كمعدات قياسية.



Disc Brakes

For greater driving safety. GVW6.5t/7.5t models are equipped both front and rear with heat-dissipating disc brakes that enhance braking performance.

فرامل قرصية لتحقيق المزيد من السلامة أثناء القيادة، نحد أن الموديلات GVW6.5t/7.5t مجهزة يفرامل قرصية أمامية وخلفية تعمل على تخفيف الحرارة مما يعزز أداء الفرملة.







ABS

Antilock Braking System (ABS) prevents brakes from locking on slippery surfaces or during sudden maneuvers. Makes cruising safer and enhances active safety in emergencies.

نظام الفرامل المانعة للانغلاق (ABS) يعمل نظام الفرامل المانعة للانغلاق (ABS) على منع الفرامل من الانغلاق على الأسطح الزلقة أو أثناء المناورات المفاجئة. مما يجعل من القيادة أكثر أمنًا كما أنه يعزز من تحقيق عنصر الأمان المباشر في الحالات الطارئة.



Parking Brake The tiltable parking brake lever is located beside the driver's seat to make getting in and out easier.

فرامل الاصطفاف

يجعل ذراع فرامل الاصطفاف القابل للإمالة والموجود بجانب مقعد السائق من عملية الدخول والخروج أمرًا في غاية السهولة.



Drum Brakes

The GVW8.55t model comes equipped with high-performance drum brakes as standard equipment. Drum brakes are optional for GVW6.5t/7.5t.

فرامل اسطوانية

بأتى موديل GVW8.55t محهزًا يفرامل اسطوانية عالية الأداء كتحهيزات قياسية. تُعد الفرامل الإسطوانية معدات اختيارية للموديلات GVW6.5t/7.5t.

Cross-beams strengthen the cab floor. Safety beams have also been added to doors. The result is a tough, rugged cab that protects driver and passengers should a collision occur.

كابينة آمنة ومتينة

العوارض المتقاطعة تعمل على تقوية أرضية الكابينة. تم إضافة عوارض السلامة إلى الأبواب أيضًا. والنتيجة هي كابينة قوية ومتينة تعمل على حماية السائق والركاب في حالة حدوث تصادم



Side Door beams Safety beams built into the doors protect driver and passengers. They strengthen door frames and enhance rigidity.

عوارض الباب الجانبية إن عوارض السلامة المدمجة في

الأبواب تعمل على حماية السائق والركاب على حد سواء. فهي تعمل على تقوية إطارات الأبواب وتعزز من صلابتها.



Shock-Absorbing steering Should an accident occur, the steering column and wheel deform to minimize driver injuries.

نظام التوجيه الممتص للصدمات في حالة وقوع حادث، فإن عمود التوجيه والعجلة يتعرضان للتشوّه وذلك لتقليل إصابات السائق.

Service You Can Depend On

Enhanced Reliability for Longer Use

تحسين الموثوقية لاستخدام طويل الأجل







Suspension

The high-performance suspension system delivers comfort and easy driving regardless the load.

نظام التعليق

إن نظام التعليق ذو الأداء العالي يحقق كل من راحة القيادة وسهولة القيادة بغض النظر عن وزن الحمولة.

Cab-Tilt

The cab-tilt feature's larger angle ensures easy access to the engine for inspection and maintenance.

إمالة الكابينة تعمل الزاوية الكبيرة التي تمتاز بها خاصية إمالة الكابينة على الوصول إلى المحرك بسهولة لإجراء عمليات الفحص والصيانة.

Fuel Tank

Made of extra-strong steel, the fuel tank comes in a variety of sizes.

خزان الوقود

تم صنعه باستخدام الفولاذ فائق القوة، إذ يأتي خزان الوقود بخيارات متعددة من الأحجام.





Accept No Substitutes

Only genuine Mitsubishi FUSO parts are designed and built to the strict quality standards required for best performance.

لا تقبل أية بدائل

تم تصميم وتصنيع قطع ميتسوبيشي فوسو الأصلية فقط وفقًا لمعايير الجودة الصارمة المطلوبة للحصول على أفضل أداء.





خدمة يمكنك الإعتماد عليها

MITSUBISHI FUSO GENUINE SERVICE

Quick and Reliable Service

No one in the world understands our vehicles better than our carefully trained technicians. No one can detect and solve problems more quickly and reliably.

خدمة سريعة وموثوقة

ليس باستطاعة أي أحد في هذا العالم فهم مركباتنا أكثر من الفنيين المدربين لدينا بكل عناية. كما لا يمكن لأحد اكتشاف المشاكل وحلها بسرعة أكبر وبشكل موثوق.



Usability in Every Detail

قابلية الاستخدام في كل التفاصيل



OPTIONS

Vinyl seat

Front and rear stabilizers

7.50R16 tires (GVW8.55t is Standard)

100L fuel tank (GVW8.55t is Standard) مقاعد من الفينيل

الموازنات الأمامية والخلفية

إطارات بمقاس 7.50R16 (للموديل GVW8.55t هي Standard)

خزان وقود بسعة ١٠٠ لتر (للموديل GVW8.55t هي Standard)

170L fuel tank

8

Transmission PTO

Drum brakes (GVW8.55t is Standard) اختيارية

خزان وقود بسعة ١٧٠ لتر

مأخذ الطاقة في ناقل الحركة

الفرامل الاسطوانية (Standard هي GVW8.55t (للموديل

BODY COLORS

4 2DIN box



صندوق 2DIN

5	الجيب السفلي
6	الكونسول الأرضي
7	جيب الباب الجانبي
8	خطاف تعليق المعطف

ألوان الهيكل





CANTER SPECIFICATIONS (DRIVE SYSTEM : 4x2)

No.		1	2		
Model		FEB7MEL4S	FEB7MGL4S		
Drive type			Left hand drive		
Crew		3 (1	+2)		
DIMENSIONS (m	nm)				
Wheelbase		3400	3850		
Overall length		5975	6725		
Overall width		2035	2035		
Overall height		2240	2240		
Tread fr	ront	1665	1665		
re	ear	1585	1585		
WEIGHTS (kg)					
Kerb weight *		2475	2495		
Max. GVW		6500	6500		
CALCULATED PE	ERFORMANCE				
Max. speed	(km/h)	120	120		
Max. gradeability	/ (tan ∂)(%)	35	35		
Min. turning radiu	us (m)	6.9	7.6		
ENGINE					
Model		4V21			
Emission		Euro IV			
Туре		Compression ignition, Four stroke, Direct injection, Turbocharged engine			
Displacement		3.907L			
Max. output		100kW(140PS)/2500rpm			
Max. torque		420Nm/1500rpm			
Alternator		12V, 100A			
DRIVE LINE					
Clutch		Hydraulic control, Diaphragm spring, Single dry plate with CSC			
	model	M036			
Tronomicsion	type	Mechanical (Manual)	- synchromesh type		
Transmission	no. of gear	6 forward -	6 forward + 1 reverse		
	gear ratios	Gear 1st - 6th: 5.400-3.657-2.36	Gear 1st - 6th: 5.400-3.657-2.368-1.465-1.00-0.711-Rev: 5.400		
Final reduction g	ear	4.1	11		
CHASSIS					
Axle capacity (kg)	front	31	00		
	rear	60	00		
Tire	front	Radial tube 7.50R16 - 12P	R / Tubeless 215/75R17.5		
	rear	Radial tube 7.50R16 - 12PR / Tubeless 215/75R17.5			
Steering system		Power assiste	Power assisted - hydraulic		
Suspension Symmetrical multi leaf		al multi leaf			
Brakes	service	Hydraulic with vacuum servo assistance, Dual circuit with ABS			
	parking	Internal expanding ty			
	exhaust	With			
Fuel tank capacity		70L (option: 100L / 170L)			
Electrical system battery			1x12V, 85Ah		
Liectrical system battery					

* Complete Cab chassis vehicle (without driver & rear body) with: • Coolant • Fuel tank filled with fuel of 90% of its capacity • Spare wheel • All liquids to ensure correct functioning of vehicle

CANTER SPECIFICATIONS (DRIVE SYSTEM : 4x2)

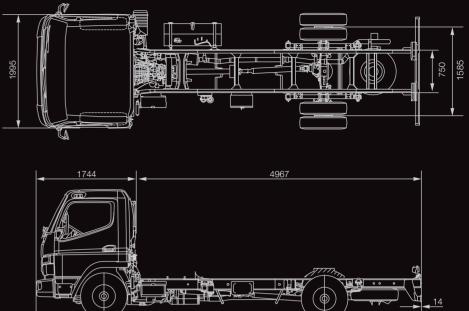
		G (DRIVE SYSTEM : 4x2)		
No.		3	4	
Model		FEB9MGL4S	FECXMHL4S	
Drive type		Left han	nd drive	
Crew		3 (1+2)		
DIMENSIONS (m	im)			
Wheelbase		3850	4300	
Overall length		6725	7240	
Overall width		2035	2140	
Overall height		2240	2270	
Tread fr	ont	1665	1665	
	ear	1585	1670	
WEIGHTS (kg)				
Kerb weight *		2495	2840	
Max. GVW		7500	8550	
CALCULATED PE			440	
Max. speed	(km/h)	117	112	
Max. gradeability		29.5	31	
Min. turning radiu	ıs (m)	7.6	8.3	
ENGINE				
Model		4V21		
Emission		Euro IV		
Туре		Compression ignition, Four stroke, Direct injection, Turbocharged engine		
Displacement		3.907L		
Max. output		100kW(140PS)/2500rpm		
Max. torque		420Nm/1500rpm		
Alternator		12V, 100A		
		I hadre d'a sector L D'as has an		
Clutch	model	Hydraulic control, Diaphragm spring, Single dry plate with CSC		
		M036S6		
Transmission	type	Mechanical (Manual) - synchromesh type		
no. or gea		6 forward + 1 reverse Gear 1st - 6th: 5.400 - 3.657 - 2.368 - 1.465 - 1.00 - 0.711 - Rev: 5.400		
gear ratios Final reduction gear				
	ear	4.111	4.875	
CHASSIS	front	210	20	
Axle capacity (kg) front		<u>3100</u> 6000		
Tire	rear front			
The state		Radial tube 7.50R16 - 12PR / Tubeless 215/75R17.5	Radial tube 7.50R16 - 14PR Radial tube 7.50R16 - 14PR	
rear Stooring system		Radial tube 7.50R16 - 12PR / Tubeless 215/75R17.5		
Steering system Suspension		Power assisted - hydraulic Symmetrical multi leaf		
· · ·	sonvico			
Brakes service parking exhaust		Hydraulic with vacuum servo assistance, Dual circuit with ABS		
		Internal expanding type on propeller shaft With		
exhaust				
Fuel tank capacity 70L (option: 100L / 170L) 100L (option: 170L) Electrical system battery 1x12V, 85Ah				
Electrical system	battery	1x12V,	, 89AN	

* Complete Cab chassis vehicle (without driver & rear body) with: • Coolant • Fuel tank filled with fuel of 90% of its capacity • Spare wheel • All liquids to ensure correct functioning of vehicle

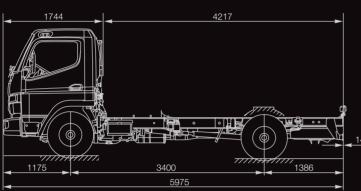
DRAWING رسوم تصويرية

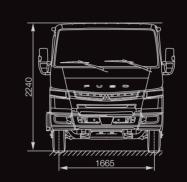
■ FEB7MEL4S (GVW 6.5t) -

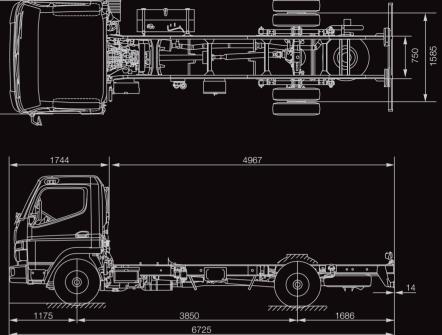
■ FEB9MGL4S (GVW 7.5t) -



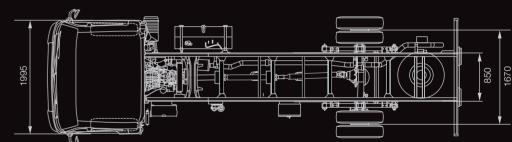


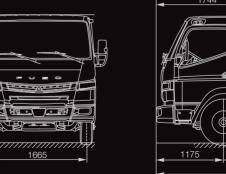


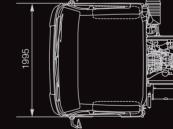


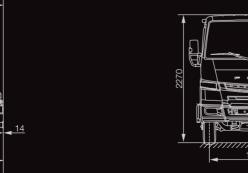


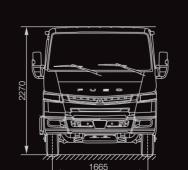
■ FECXMHL4S (GVW 8.55t)





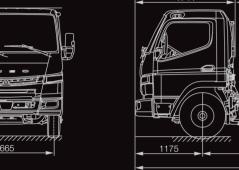




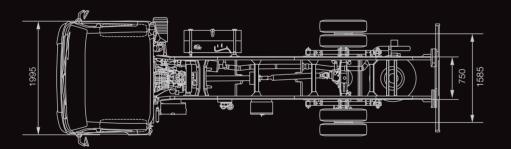


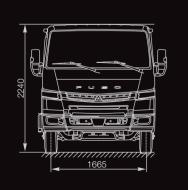


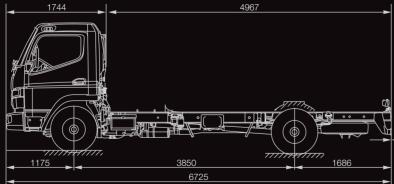
600 占 ĞШ -L)

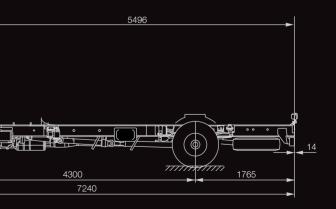


■ FEB7MGL4S (GVW 6.5t) -









Unit : mm